UNIVERSIDAD DE LA AMAZONIA

EJECUCION PRESUPUESTAL DE GASTOS

CON RECURSOS ADMINISTRADOS POR LA ENTIDAD

CL	CTA	SCT	OB	ORI	SUB	REC	RUBRO	APROPIACION INICAL	ONTRACREDIT	CREDITO	REDUCCION	ADICION	APROPIACION DEFINITIVA	COMPROMISOS	PAGOS	SALDO DE APROPIACION	% EJEC
A	---	---	---	---	---	20	FUNCIONAMIENTO	5.879.216.666	1.783.261.013	1.626.216.773	39.280.000,00	1.664.783.331	7.347.675.757,00	7.326.610.771	6.870.570.576	21.064.986	99,71
A	1	0	---	---	---	20	GASTOS DE PERSONAL	2.911.216.666	814.717.275	960.859.955	0,00	671.813.764	3.729.173.110,00	3.724.794.510	3.479.595.782	4.378.600	99,88
A	1	0	1	---	---	20	SERV. PERSONALES ASOC.NOMINA	512.707.967	527.784.859	591.527.218	0,00	12.000.000	588.450.326,00	587.272.214	585.450.326	1.178.112	99,80
A	1	0	1	1	---	20	Sueldo Personal de Nomina	475.000.000	518.000.000	43.000.000	0,00	0	0,00	0	0	0	0,00
A	1	0	1	5	---	20	OTROS	37.707.967	9.784.859	548.527.218	0,00	0	576.450.326,00	575.272.214	573.450.326	1.178.112	99,80
A	1	0	1	5	16	20	Prima de navidad	0	5.130.824	532.000.000	0,00	0	526.869.176,00	526.869.176	526.869.176	0	100,00
A	1	0	1	5	37	20	Quinquenios	37.707.967	4.654.035	0	0,00	0	33.053.932,00	33.053.932	33.053.932	0	100,00
A	1	0	1	5	92	20	Bonificacion de direccion	0	0	16.527.218	0,00	0	16.527.218,00	15.349.106	13.527.218	1.178.112	92,87
A	1	0	1	9	---	20	HORAS EXTRAS, DIAS FESTIVOS E INDEMNIZACION POR VACACIONE	0	0	0	0,00	12.000.000	12.000.000,00	12.000.000	12.000.000	0	100
A	1	0	1	9	1	20	Horas extras, dias festivos	0	0	0	0,00	12.000.000	12.000.000,00	12.000.000	12.000.000	0	100
A	1	0	2	---	---	20	SERVICIOS PERSONALES INDIRECTOS	2.398.508.699	286.932.416	369.332.737	0,00	659.813.764	3.140.722.784,00	3.137.522.296	2.894.145.456	3.200.488	99,90
A	1	0	2	10	---	20	Jornales	10.000.000	10.000.000	0	0,00	0	0,00	0	0	0	
A	1	0	2	100	---	20	OTROS SERVICIOS PERSONALES INDIRECTOS	25.000.000	21.932.416	0	0,00	0	3.067.584,00	3.067.584	3.067.584	0	100,00
A	1	0	2	100	1	20	Convenios	25.000.000	21.932.416	0	0,00	0	3.067.584,00	3.067.584	3.067.584	0	100,00
A	1	0	2	11	---	20	Gastos de personal supernumerario	0	0	0	0,00	17.000.000	17.000.000,00	16.013.864	15.802.481	986.136	94,20
A	1	0	2	12	---	20	Honorarios	400.000.000	0	116.900.000	0,00	0	516.900.000,00	516.040.096	347.689.131	859.904	99,83
A	1	0	2	14	---	20	Remuneracion servicios tecnicos	0	0	75.000.000	0,00	133.000.000	208.000.000,00	207.338.724	204.923.126	661.276	99,68
A	1	0	2	16	---	20	Horas catedra	1.963.508.699	255.000.000	177.432.737	0,00	509.813.764	2.395.755.200,00	2.395.062.028	2.322.663.134	693.172	99,97
A	2	0	---	---	---	20	GASTOS GENERALES	1.814.000.000	365.513.738	583.374.123	39.280.000,00	888.562.748	2.881.143.133,00	2.869.401.188	2.682.803.555	11.741.945	99,59
A	2	0	3	---	---	20	IMPUESTOS Y MULTAS	63.000.000	3.000.000	7.000.000	0,00	7.000.000	74.000.000,00	72.862.304	72.862.304	1.137.696	98,46
A	2	0	3	50	---	20	Impuestos y contribuciones	60.000.000	0	7.000.000	0,00	7.000.000	74.000.000,00	72.862.304	72.862.304	1.137.696	98,46
A	2	0	3	51	---	20	Multas y sanciones	3.000.000	3.000.000	0	0,00	0	0,00	0	0	0	
A	2	0	4	---	---	20	ADQUISICION DE BIENES Y SERVICIOS	1.751.000.000	362.513.738	576.374.123	39.280.000,00	881.562.748	2.807.143.133,00	2.796.538.884	2.609.941.251	10.604.249	99,62
A	2	0	4	1	---	20	Compra de equipo	40.000.000	0	7.000.000	0,00	140.000.000	187.000.000,00	186.997.135	179.675.015	2.865	100,00
A	2	0	4	4	---	20	Materiales y suministros	350.000.000	283.000.000	169.000.000	39.280.000,00	579.406.436	776.126.436,00	775.510.141	772.623.653	616.295	99,92
A	2	0	4	5	---	20	Mantenimiento	50.000.000	0	24.000.000	0,00	48.000.000	122.000.000,00	120.887.262	88.760.526	1.112.738	99,09
A	2	0	4	6	---	20	Comunicaciones y transporte	15.000.000	0	0	0,00	0	15.000.000,00	13.052.877	12.528.037	1.947.123	87,02
A	2	0	4	7	---	20	Impresos y publicaciones	200.000.000	0	152.669.273	0,00	53.000.000	405.669.273,00	404.847.320	351.503.764	821.953	99,80
A	2	0	4	8	---	20	Servicios Publicos	540.000.000	0	211.500.000	0,00	10.000.000	761.500.000,00	761.250.253	678.862.773	249.747	99,97
A	2	0	4	9	---	20	Seguros	180.000.000	16.000.000	0	0,00	48.156.312	212.156.312,00	211.429.350	211.429.350	726.962	99,66
A	2	0	4	10	---	20	Arrendamientos	15.000.000	0	5.000.000	0,00	0	20.000.000,00	19.545.000	13.140.000	455.000	97,73
A	2	0	4	11	---	20	Viaticos y gastos de viaje	50.000.000	0	0	0,00	0	50.000.000,00	49.608.490	48.932.502	391.510	99,22
A	2	0	4	17	---	20	Gastos imprevistos	6.000.000	5.000.000	5.000.000	0,00	0	6.000.000,00	5.882.892	5.882.892	117.108	98,05
A	2	0	4	21	---	20	CAPACITACION, BIENESTAR SOCIAL Y ESTIMULOS	155.000.000	45.018.898	2.204.850	0,00	0	112.185.952,00	109.351.837	108.426.412	2.834.115	97,47
A	2	0	4	21	1	20	Capacitacion Facultad de Educacion	20.000.000	2.852.397	0	0,00	0	17.147.603,00	17.147.603	17.147.603	0	100,00
A	2	0	4	21	2	20	Capacitacion Fac. Ciencias Contables Economicas y Adtivas	15.000.000	13.854.000	0	0,00	0	1.146.000,00	1.146.000	1.146.000	0	100,00
A	2	0	4	21	3	20	Capacitacion Facultad de Ciencias Agropecuarias	6.000.000	3.757.549	0	0,00	0	2.242.451,00	2.242.451	2.242.451	0	100,00

UNIVERSIDAD DE LA AMAZONIA

EJECUCION PRESUPUESTAL DE GASTOS

CON RECURSOS ADMINISTRADOS POR LA ENTIDAD

CL	CTA	SCT	OB	ORI	SUB	REC	RUBRO	APROPIACION INICAL	ONTRACREDIT	CREDITO	REDUCCION	ADICION	APROPIACION DEFINITIVA	COMPROMISOS	PAGOS	SALDO DE APROPIACION	% EJEC
A	2	0	4	21	4	20	Capacitacion Facultad de Ciencias Basicas	8.000.000	2.524.683	0	0,00	0	5.475.317,00	5.475.317	5.475.317	0	100,00
A	2	0	4	21	5	20	Capacitacion Facultad de Ingenieria	11.000.000	8.748.183	0	0,00	0	2.251.817,00	2.251.817	2.251.817	0	100,00
A	2	0	4	21	6	20	Capacitacion Facultad de Derecho	6.000.000	925.186	0	0,00	0	5.074.814,00	3.975.649	3.975.649	1.099.165	78,34
A	2	0	4	21	50	20	Formacion y Capacitacon Avanzada	50.000.000	0	2.204.850	0,00	0	52.204.850,00	51.455.700	50.530.275	749.150	98,56
A	2	0	4	21	100	20	Capacitacion Vicerectoria Academica	6.000.000	6.000.000	0	0,00	0	0,00	0	0	0	0,00
A	2	0	4	21	101	20	Capacitacion Personal Administrativo	18.000.000	356.900	0	0,00	0	17.643.100,00	17.641.100	17.641.100	2.000	99,99
A	2	0	4	21	200	20	BIENESTAR SOCIAL Y ESTIMULOS	15.000.000	6.000.000	0	0,00	0	9.000.000,00	8.016.200	8.016.200	983.800	89,07
A	2	0	4	22	---	20	Gastos Financieros	30.000.000	0	0	0,00	3.000.000	33.000.000,00	32.208.753	32.208.753	791.247	97,60
A	2	0	4	41	---	20	OTROS GASTOS POR ADQUISICION DE SERVICIOS	120.000.000	13.494.840	0	0,00	0	106.505.160,00	105.967.574	105.967.574	537.586	99,50
A	2	0	4	41	1	20	Practicas Academicas Facultad de Educacion	22.000.000	0	0	0,00	0	22.000.000,00	22.000.000	22.000.000	0	100,00
A	2	0	4	41	2	20	Practicas Academicas Facultad de Ciencias Contables Economic	32.000.000	7.308.467	0	0,00	0	24.691.533,00	24.691.533	24.691.533	0	100,00
A	2	0	4	41	3	20	Practicas Academicas Facultad de Ciencias Agropecuarias	22.000.000	217.546	0	0,00	0	21.782.454,00	21.782.454	21.782.454	0	100,00
A	2	0	4	41	4	20	Practicas Academicas Facultad de Ciencias Basicas	12.000.000	4.395.450	0	0,00	0	7.604.550,00	7.066.964	7.066.964	537.586	92,93
A	2	0	4	41	5	20	Practicas Academicas Facultad de Ingenieria	22.000.000	201.096	0	0,00	0	21.798.904,00	21.798.904	21.798.904	0	100,00
A	2	0	4	41	6	20	Practicas Academicas Facultad de Derecho	10.000.000	1.372.281	0	0,00	0	8.627.719,00	8.627.719	8.627.719	0	100,00
A	3	---	---	---	---	20	TRANSFERENCIAS CORRIENTES	1.119.000.000	597.030.000	41.982.695	0,00	104.406.819	668.359.514,00	663.669.183	639.425.349	4.690.331	99,30
A	3	2	---	---	---	20	TRANSFERENCIAS AL SECTOR PUBLICO	17.000.000	0	10.482.695	0,00	4.406.819	31.889.514,00	31.889.514	31.889.514	0	100,00
A	3	2	1	---	---	20	ADMINISTRACION PUBLICA CENTRAL	17.000.000	0	418.776	0,00	0	17.418.776,00	17.418.776	17.418.776	0	100,00
A	3	2	1	1	---	20	Cuota de Auditaje CONTRANAL	17.000.000	0	418.776	0,00	0	17.418.776,00	17.418.776	17.418.776	0	100,00
A	3	2	2	---	---	20	EMPRESAS PUBLICAS NACIONALES NO FINANCIERAS	0	0	10.063.919	0,00	4.406.819	14.470.738,00	14.470.738	14.470.738	0	100,00
A	3	2	2	1	---	20	Transferir al ICFES Ley 30 de 1992	0	0	10.063.919	0,00	0	10.063.919,00	10.063.919	10.063.919	0	100,00
A	3	2	2	2	---	20	Contribuciones al MEN Ley 1324 del 2009	0	0	0	0,00	4.406.819	4.406.819,00	4.406.819	4.406.819	0	100,00
A	3	6	---	---	---	20	OTRAS TRANSFERENCIAS	1.102.000.000	597.030.000	31.500.000	0,00	100.000.000	636.470.000,00	631.779.669	607.535.835	4.690.331	99,26
A	3	6	1	---	---	20	SENTENCIAS Y CONCILIACIONES	512.000.000	512.000.000	0	0,00	0	0,00	0	0	0	0,00
A	3	6	1	1	---	20	Sentencias y Conciliaciones	512.000.000	512.000.000	0	0,00	0	0,00	0	0	0	0,00
A	3	6	3	---	---	20	DESTINATARIOS DE LAS OTRAS TRANSFERENCIAS CORRIENTES	590.000.000	85.030.000	31.500.000	0,00	100.000.000	636.470.000,00	631.779.669	607.535.835	4.690.331	99,26
A	3	6	3	1	---	20	Bienestar Universitario	420.000.000	0	21.000.000	0,00	100.000.000	541.000.000,00	540.183.840	535.481.840	816.160	99,85
A	3	6	3	14	---	20	Convencion colectiva	25.000.000	9.000.000	0	0,00	0	16.000.000,00	15.682.600	15.682.600	317.400	98,02
A	3	6	3	15	---	20	Universidad UNAD	10.000.000	0	0	0,00	0	10.000.000,00	8.233.275	0	1.766.725	82,33
A	3	6	3	16	---	20	Universidad Nacional	20.000.000	20.000.000	0	0,00	0	0,00	0	0	0	0,00
A	3	6	3	17	---	20	Universidad USCO	5.000.000	0	0	0,00	0	5.000.000,00	3.576.036	0	1.423.964	71,52
A	3	6	3	18	---	20	Universidad CUN	5.000.000	5.000.000	0	0,00	0	0,00	0	0	0	0,00
A	3	6	3	19	---	20	Salud Ocupacional	0	9.030.000	10.000.000	0,00	0	970.000,00	970.000	970.000	0	100,00
A	3	6	3	2	---	20	Afiliaciones y Asociaciones	55.000.000	0	500.000	0,00	0	55.500.000,00	55.401.395	55.401.395	98.605	99,82
A	3	6	3	3	---	20	Universidad del Tolima	30.000.000	30.000.000	0	0,00	0	0,00	0	0	0	0,00
A	3	6	3	4	---	20	Universidad Distrital	20.000.000	12.000.000	0	0,00	0	8.000.000,00	7.732.523	0	267.477	96,66
A	5	---	---	---	---	20	GASTOS DE COMERCIALIZACION Y PRODUCCION	35.000.000	6.000.000	40.000.000	0,00	0	69.000.000,00	68.745.890	68.745.890	254.110	99,63

UNIVERSIDAD DE LA AMAZONIA

EJECUCION PRESUPUESTAL DE GASTOS

CON RECURSOS ADMINISTRADOS POR LA ENTIDAD

CL	CTA	SCT	OB	ORI	SUB	REC	RUBRO	APROPIACION INICAL	CONTRACREDIT	CREDITO	REDUCCION	ADICION	APROPIACION DEFINITIVA	COMPROMISOS	PAGOS	SALDO DE APROPIACION	% EJEC
A	5	2	---	---	---	20	AGRICOLA	35.000.000	6.000.000	40.000.000	0,00	0	69.000.000,00	68.745.890	68.745.890	254.110	99,63
A	5	2	1	---	---	20	Compra de Bienes y Servicios	35.000.000	6.000.000	40.000.000	0,00	0	69.000.000,00	68.745.890	68.745.890	254.110	99,63
B	---	---	---	---	---	20	SERVICIO DE LA DEUDA PUBLICA	507.333.334	422.197.240	0	0,00	0	85.136.094,00	85.136.094	85.136.094	0	100,00
B	7	---	---	---	---	20	SERVICIO DE LA DEUDA INTERNA	507.333.334	422.197.240	0	0,00	0	85.136.094,00	85.136.094	85.136.094	0	100,00
B	7	1	---	---	---	20	AMORTIZACION DEUDA PUBLICA INTERNA	416.666.671	333.333.334	0	0,00	0	83.333.337,00	83.333.337	83.333.337	0	100,00
B	7	1	5	---	---	20	ENTIDADES FINANCIERAS	416.666.671	333.333.334	0	0,00	0	83.333.337,00	83.333.337	83.333.337	0	100,00
B	7	1	5	1	---	20	Banco de Occidente	416.666.671	333.333.334	0	0,00	0	83.333.337,00	83.333.337	83.333.337	0	100,00
B	7	2	---	---	---	20	INTERESES, COMISIONES, Y GASTOS DEUDA PUBLICA INTERNA	90.666.663	88.863.906	0	0,00	0	1.802.757,00	1.802.757	1.802.757	0	100,00
B	7	2	5	---	---	20	ENTIDADES FINANCIERAS	90.666.663	88.863.906	0	0,00	0	1.802.757,00	1.802.757	1.802.757	0	100,00
B	7	2	5	1	---	20	Banco de Occidente	90.666.663	88.863.906	0	0,00	0	1.802.757,00	1.802.757	1.802.757	0	100,00
C	---	---	---	---	---	20	INVERSION	400.000.000	403.758.520	983.000.000	507.332.003,80	1.539.707.283	2.011.616.759,20	1.996.173.691	1.823.359.560	15.443.068	99,23
C	---	---	---	---	---	22	INVERSION	0	0	0	0,00	2.500.000.000	2.500.000.000,00	2.498.553.448	1.189.525.124	1.446.552	99,94
C	113	---	---	---	---	20	MEJORAMIENTO Y MANTENIMTO DE INFRAESTRUC. PROPIA DEL SEC	150.000.000	153.000.000	0	0,00	310.000.000	307.000.000,00	295.465.901	295.465.901	11.534.099	96,24
C	113	---	---	---	---	22	MEJORAMIENTO Y MANTENIMTO DE INFRAESTRUC. PROPIA DEL SEC	0	0	0	0,00	2.500.000.000	2.500.000.000,00	2.498.553.448	1.189.525.124	1.446.552	99,94
C	113	705	1	---	---	20	Mejoramiento Sede Uniamazonia	0	18.000.000	0	0,00	30.000.000	12.000.000,00	11.734.527	11.734.527	265.473	97,79
C	113	705	11	---	---	20	Mejoramiento otras sedes	130.000.000	95.000.000	0	0,00	260.000.000	295.000.000,00	283.731.374	283.731.374	11.268.626	96,18
C	113	705	14	---	---	22	Construccion Bloque Aulas Facultad de Derecho y Ciencias Pol	0	0	0	0,00	2.500.000.000	2.500.000.000,00	2.498.553.448	1.189.525.124	1.446.552	99,94
C	113	705	7	---	---	20	Mejoramiento sede social	20.000.000	40.000.000	0	0,00	20.000.000	0,00	0	0	0	0,00
C	211	---	---	---	---	20	ADQUISICION Y/O PRODUCC.EQUIP.MATER Y SUMIN.Y SERV.PROP.SI	120.000.000	236.837.000	970.000.000	0,00	217.320.200	1.070.483.200,00	1.070.482.134	1.065.282.134	1.066	100,00
C	211	705	6	---	---	20	Acreditacion	50.000.000	60.000.000	10.000.000	0,00	0	0,00	0	0	0	0,00
C	211	705	7	---	---	20	Dotacion biblioteca(bibliografia)	50.000.000	28.837.000	0	0,00	0	21.163.000,00	21.163.000	21.163.000	0	100,00
C	211	705	9	---	---	20	Dotacion Equipos Uniamazonia	20.000.000	148.000.000	960.000.000	0,00	217.320.200	1.049.320.200,00	1.049.319.134	1.044.119.134	1.066	100,00
C	310	---	---	---	---	20	DIVULGAC. ASISTENCIA TECNICA Y CAPACITAC. DEL RECURSO HUM/	0	0	10.000.000	137.392.862,19	456.792.083	329.399.220,81	325.539.150	157.925.019	3.860.071	98,83
C	310	705	---	---	---	20	EDUCACION SUPERIOR	0	0	10.000.000	137.392.862,19	456.792.083	329.399.220,81	325.539.150	157.925.019	3.860.071	98,83
C	310	705	22	---	---	20	Acreditacion	0	0	10.000.000	0,00	0	10.000.000,00	9.596.000	9.596.000		0
C	310	705	43	---	---	20	Conv. FUNDACION FES No.006 - Pedagogia Programa Ondas	0	0	0	0,00	3.000.000	3.000.000,00	3.000.000	3.000.000	0	100,00
C	310	705	45	---	---	20	Conv. INVIAS 3357/08 - Interventoria act. de estudios	0	0	0	40.449.279,19	218.096.500	177.647.220,81	177.647.221	38.436.839	0	100,00
C	310	705	53	---	---	20	Conv. No.0147-Fundacion Saldarriaga Concha	0	0	0	16.306.917,00	35.674.555	19.367.638,00	19.367.638	18.413.035	0	100,00
C	310	705	55	---	---	20	Conv. CORPOAMAZONIA 406/2009- Reglament. Fuentes Hidricas	0	0	0	0,00	60.071.028	60.071.028,00	60.014.247	42.314.247	56.781	99,91
C	310	705	56	---	---	20	Conv. No.044 COLCIENCIAS - III Sem Nal Ciencia y tecnologia	0	0	0	12.000.000,00	30.000.000	18.000.000,00	18.000.000	18.000.000	0	100,00
C	310	705	57	---	---	20	Conv. No.027 GOBERNACION- Diplomado Hist. Caqueta	0	0	0	0,00	10.200.000	10.200.000,00	8.134.060	4.498.248	2.065.940	79,75
C	310	705	58	---	---	20	Conv. No.710/2010 IICA-Emprendimiento prod. de mujeres	0	0	0	68.636.666,00	74.750.000	6.113.334,00	6.113.334	0	0	100,00
C	310	705	59	---	---	20	CONV. No.0013/2010 ALCALDIA FLORENCIA-Pract. academ-pasantia	0	0	0	0,00	25.000.000	25.000.000,00	23.666.650	23.666.650	1.333.350	94,67
C	410	---	---	---	---	20	INVESTIGACION BASICA APLICADA Y ESTUDIOS	130.000.000	13.921.520	3.000.000	369.939.141,61	555.595.000	304.734.338,39	304.686.506	304.686.506	47.832	99,98
C	410	705	1	---	---	20	Incentivo a la Investigacion	100.000.000	9.000.000	3.000.000	0,00	50.000.000	144.000.000,00	143.956.022	143.956.022	43.978	99,97
C	410	705	15	---	---	20	Fondos Concursables en Investigacion	30.000.000	4.921.520	0	0,00	0	25.078.480,00	25.077.626	25.077.626	854	100,00
C	410	705	27	---	---	20	Conv. COLCIENCIAS 601/09 - Entomologia forense	0	0	0	18.078.454,00	64.715.000	46.636.546,00	46.636.546	46.636.546	0	100,00

UNIVERSIDAD DE LA AMAZONIA

EJECUCION PRESUPUESTAL DE GASTOS

CON RECURSOS ADMINISTRADOS POR LA ENTIDAD

CL	CTA	SCT	OB	ORI	SUB	REC	RUBRO	APROPIACION INICAL	CONTRACREDIT	CREDITO	REDUCCION	ADICION	APROPIACION DEFINITIVA	COMPROMISOS	PAGOS	SALDO DE APROPIACION	% EJEC
C	410	705	28	---	---	20	Conv. FUNDACION FES SOCIAL No.013/2009 - Programa Ondas	0	0	0	0,00	76.000.000	76.000.000,00	76.000.000	76.000.000	0	100,00
C	410	705	29	---	---	20	Conv. ASOHECA - Cadena Productiva del Caucho Natural	0	0	0	0,00	1.500.000	1.500.000,00	1.497.000	1.497.000	3.000	99,80
C	410	705	30	---	---	20	Conv. No.098 COLCIENCIAS-GOB-CQTA- Ciencia y Tecnologia	0	0	0	249.199.586,09	250.000.000	800.413,91	800.414	800.414	0	100,00
C	410	705	31	---	---	20	Conv. No. 0276-2010 CORPOAMAZONIA- Hogar de paso	0	0	0	60.661.519,00	71.380.000	10.718.481,00	10.718.481	10.718.481	0	100,00
C	410	705	32	---	---	20	Conv. No.004/2010-COLCIENCIAS-Cult. Ciudadana de Ciencia	0	0	0	41.999.582,52	42.000.000	417,48	417	417	0	100,00
							TOTAL PRESUPUESTO REC.ADTRADOS	**6.786.550.000**	**2.609.216.773**	**2.609.216.773**	**546.612.003,80**	**5.704.490.614**	**11.944.428.610,20**	**11.906.474.004,27**	**9.968.591.354,27**	**37.954.606**	99,68
							TOTAL PRESUPUESTO	**24.039.620.733**	**6.179.498.371**	**6.179.498.371**	**700.835.092**	**7.748.889.849**	**31.087.675.490**	**31.033.241.796**	**28.480.702.898,59**	**54.433.694,61**	99,82

CARMENZA SAMBONI VARGAS

Jefe División Financiera